

“Encuesta Anual de Hogares Urbanos (EAHU-INDEC)”

Aglomerado Villa María-Villa Nueva

Operativo 2013 (Tercer Trimestre)

Observatorio Integral de la Región - Instituto de Extensión

Universidad Nacional de Villa María

AUTORIDADES DE LA UNVM

Rector (en uso de licencia)
Abog. Martín Rodrigo Gill

Vicerrectora
(a cargo del rectorado)
Cra. María Cecilia Ana Conci

Director del Instituto de Extensión
Dr. Omar Barberis

Director de Transferencia Científico-Tecnológica
Cr. Darío Poncio

Directora del OIR
Esp. Graciela Delgado

Equipo de trabajo
Lic. Alejandro Alanis
Lic. Iván Antón
Ing. Guadalupe Jornet
Lic. Ignacio Zalazar

EQUIPO DE TRABAJO – EAHU 2013

Coordinadora

Esp. Graciela Delgado

Supervisores

Lic. Alejandro Alanis

Ing. Guadalupe Jornet

Juan Manuel Tello (DGEyC)

Encuestadores

Agostina Arzeno

Emiliano Baldi

Luisina Demarchi

AGRADECIMIENTOS

Se agradece la capacitación, supervisión y apoyo permanente por parte de técnicos del INDEC y de la DGEyC: Guillermo Rimoldi, Leonardo Parodi, Leonardo Ravello, Hernán Scandora, Marcelo Álvarez, Claudia Bertolotti.

¿Qué es la EAHU?

4

- La **EAHU** es un operativo que se lleva a cabo durante el tercer trimestre de cada año, desde el 2010, y sus áreas temáticas de indagación son las mismas que aborda la Encuesta Permanente de Hogares (EPH) en su modalidad continua desde el año 2003. Estima los siguientes datos:
 - Total Nacional de población urbana residente en hogares particulares.
 - Total por Jurisdicción¹ de población urbana residente en hogares particulares.
 - Total por Subdominio² de población urbana residente en hogares particulares.

La **EAHU** resulta de la extensión del operativo continuo **ENCUESTA PERMANENTE DE HOGARES** (31 aglomerados urbanos) a través de la incorporación a la muestra de viviendas particulares pertenecientes a localidades de 2.000 y más habitantes, no comprendidas en los dominios de estimación del operativo continuo, para todas las provincias³.

1- Cada una de las 23 provincias y la CABA 2- Comprenden 54 aglomerados urbanos. 3- Con excepción de Tierra del Fuego, Antártida e Islas del Atlántico Sur y la Ciudad Autónoma de Buenos Aires.

¿Qué es la EAHU?

5

- La EAHU es una encuesta de propósitos múltiples que releva información sobre hogares y personas en torno a las siguientes temáticas:
 - **Situación laboral**
 - **Características demográficas básicas (edad, sexo, situación conyugal, etc.)**
 - **Características migratorias, habitacionales, educacionales e ingresos.**
- Más allá de su gran amplitud temática, los aspectos laborales adquieren una relevancia central.
- Los conceptos principales que permiten dar cuenta de la relación de la población con el mercado de trabajo son:
 - **Condición de actividad**
 - **Categoría ocupacional**
 - **Subempleo e informalidad**

Datos del relevamiento

6

- **Etapas del operativo:**
 - **Gestión:** Instituto de Extensión de la UNVM
 - **Financiamiento:** Universidad Nacional de Villa María
 - **Ejecución:** Observatorio Integral de la Región
- **Duración del operativo:** 7 de julio de 2013 a 28 de septiembre de 2013
- **Viviendas relevadas:** 502
 - Tasa de respuesta: 76%
 - No respuesta: Error de listado (33%), deshabitada (21%), Ausencia (19%), Otros (27%).
- **Personas relevadas:** 1060
- **Equipo de trabajo:** 7 personas en total (incluye coordinador, supervisores y encuestadores).

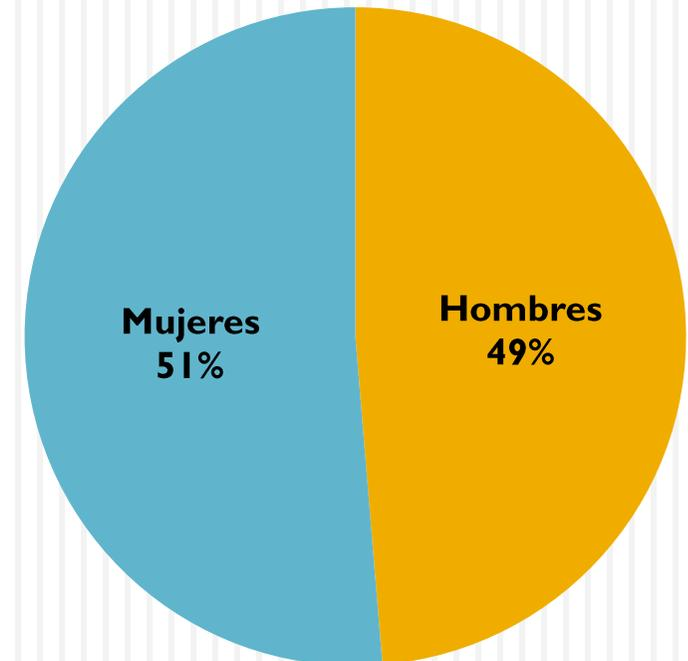
Población estimada por sexo.

Aglomerado Villa María-Villa Nueva (3° Trim. de 2013)

Población Total: 103.300

Mujeres: 53.000

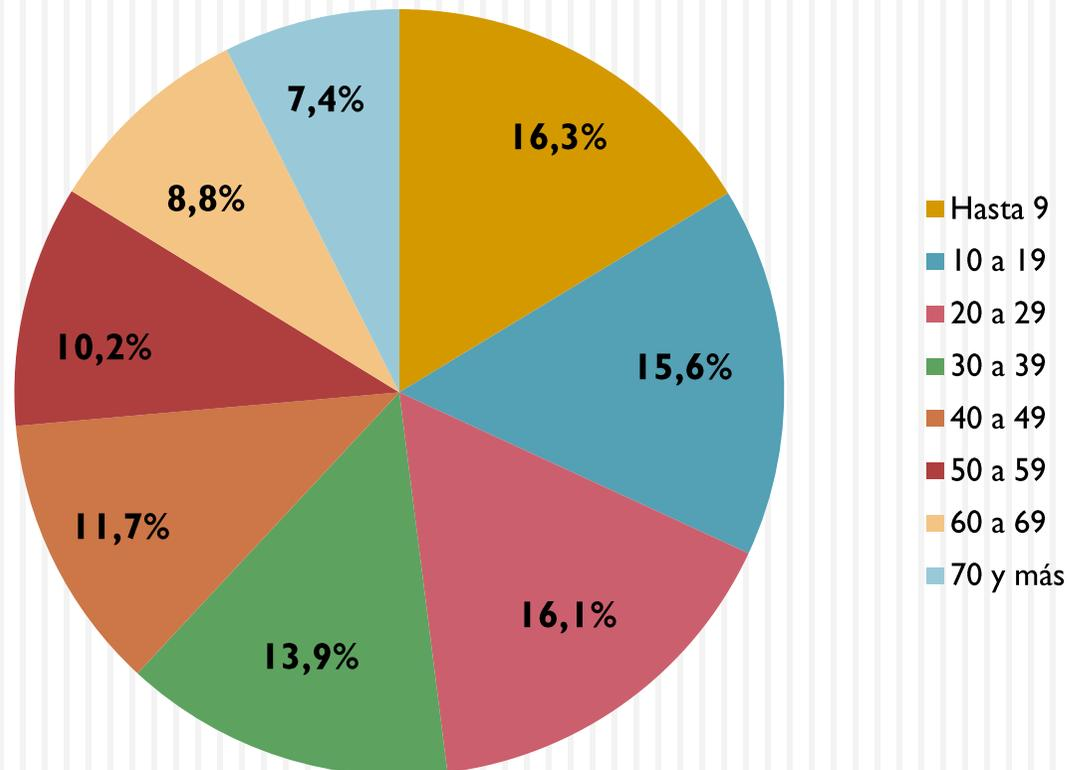
Hombres: 50.300



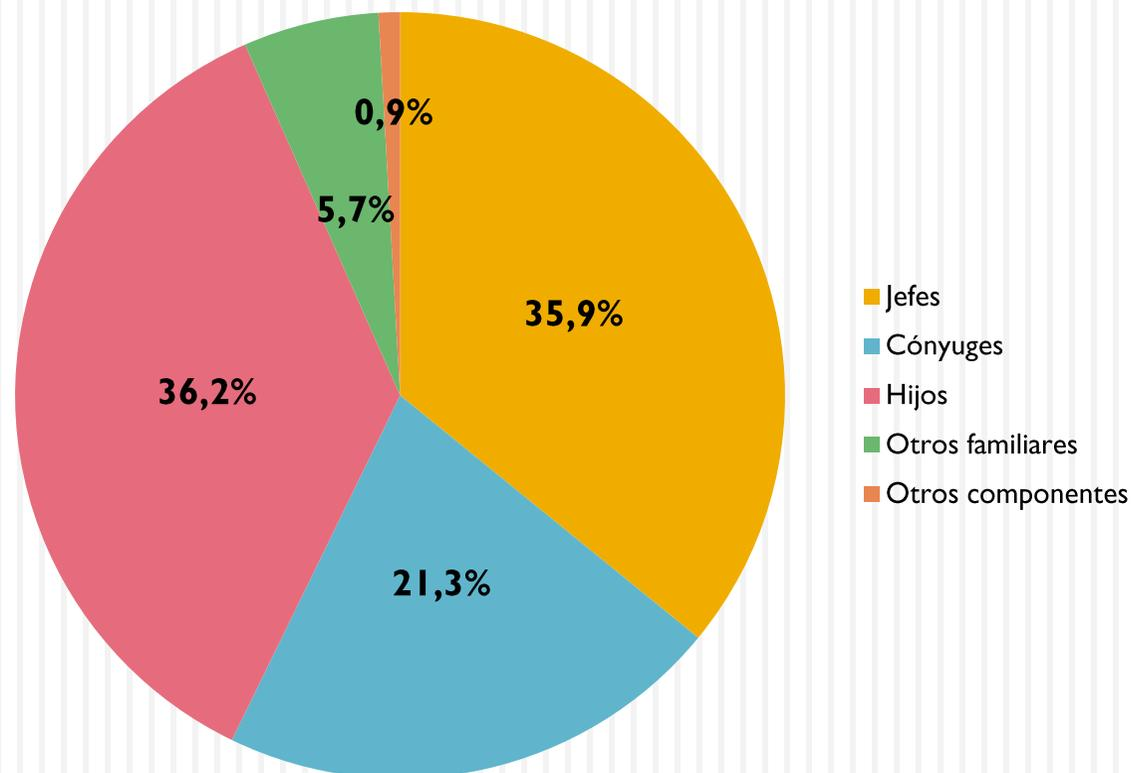
Variación poblacional Censo 2001, 2010 y EAHU 2013 Aglomerado Villa María-Villa Nueva (3° Trim. de 2013)

2001		2010			2013		
Habitantes	Índice de Masculinidad	Habitantes	Var(%)	Índice de Masculinidad	Habitantes	Var(%)	Índice de Masculinidad
88.643	92,3	98.169	10,7%	93,6	103.300	5,2%	94,9

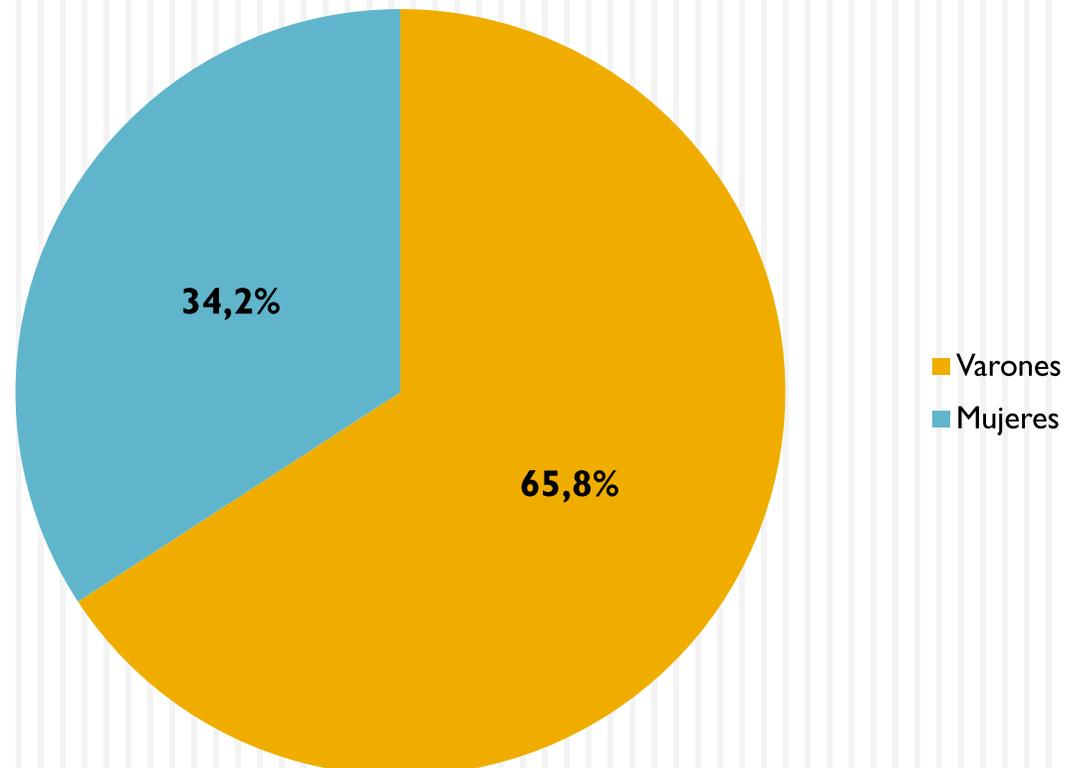
Población total según grupos de edad. Aglomerado Villa María-Villa Nueva (3° Trim. de 2013)



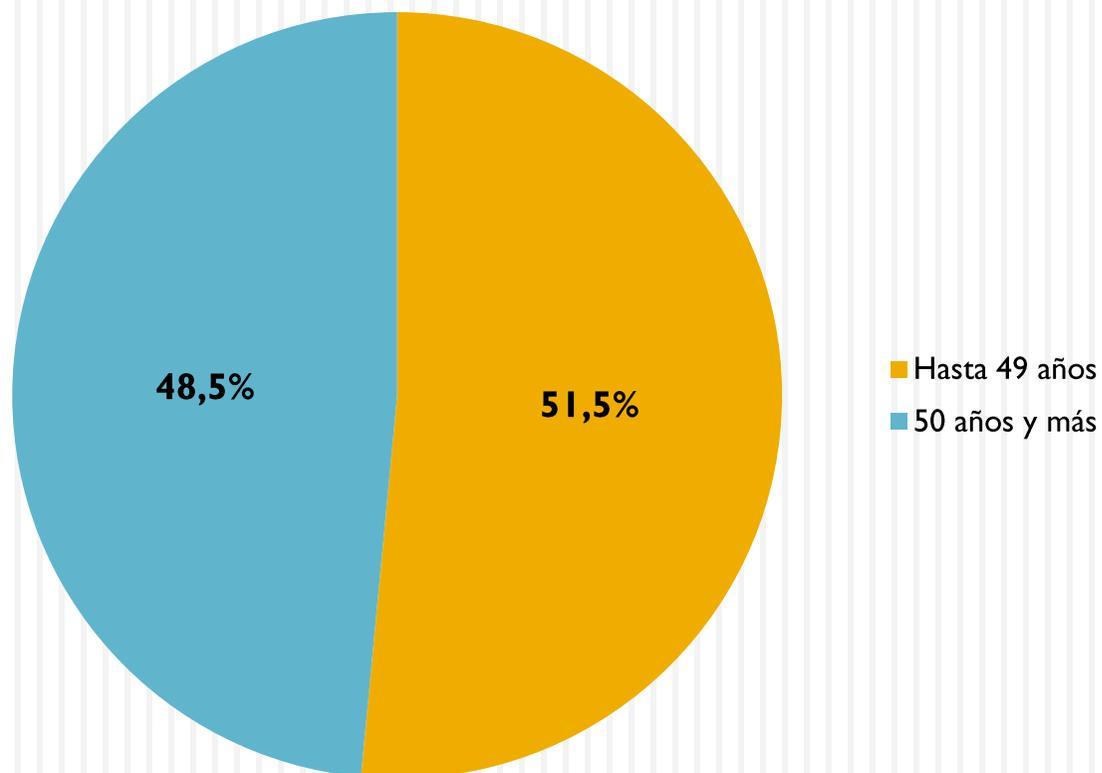
Población total según relación de parentesco. Aglomerado Villa María-Villa Nueva (3° Trim. de 2013)



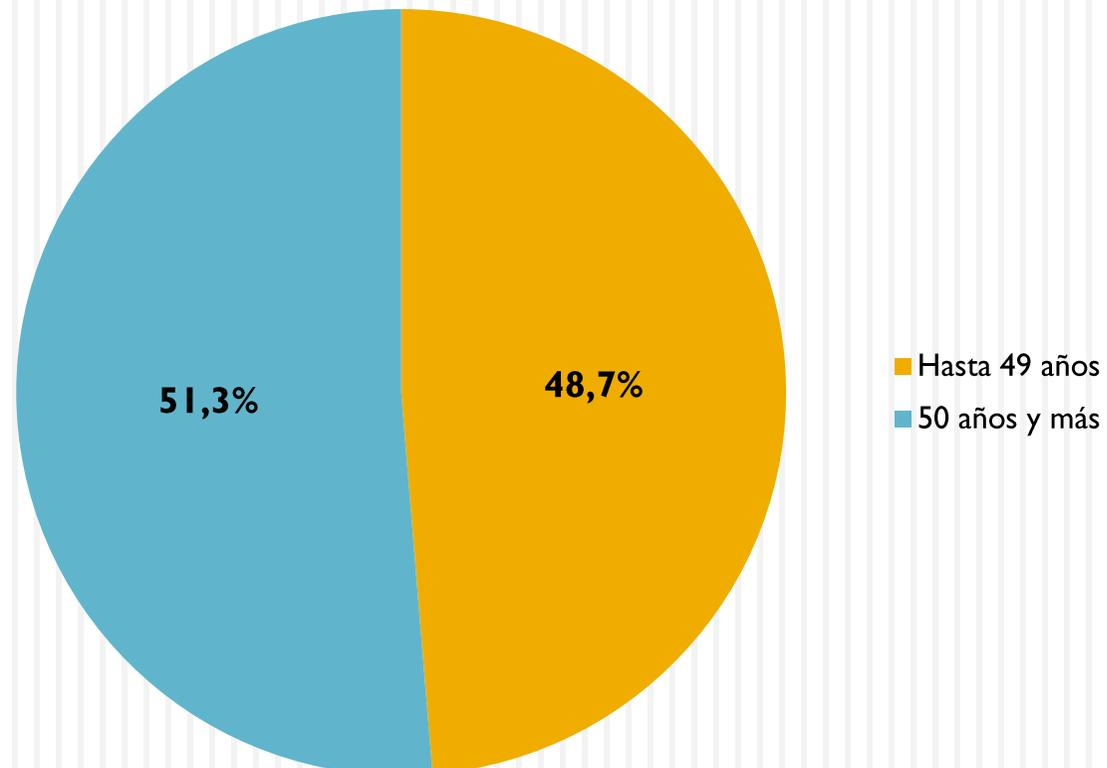
Jefes de hogar según sexo. Aglomerado Villa María-Villa Nueva (3° Trim. de 2013)



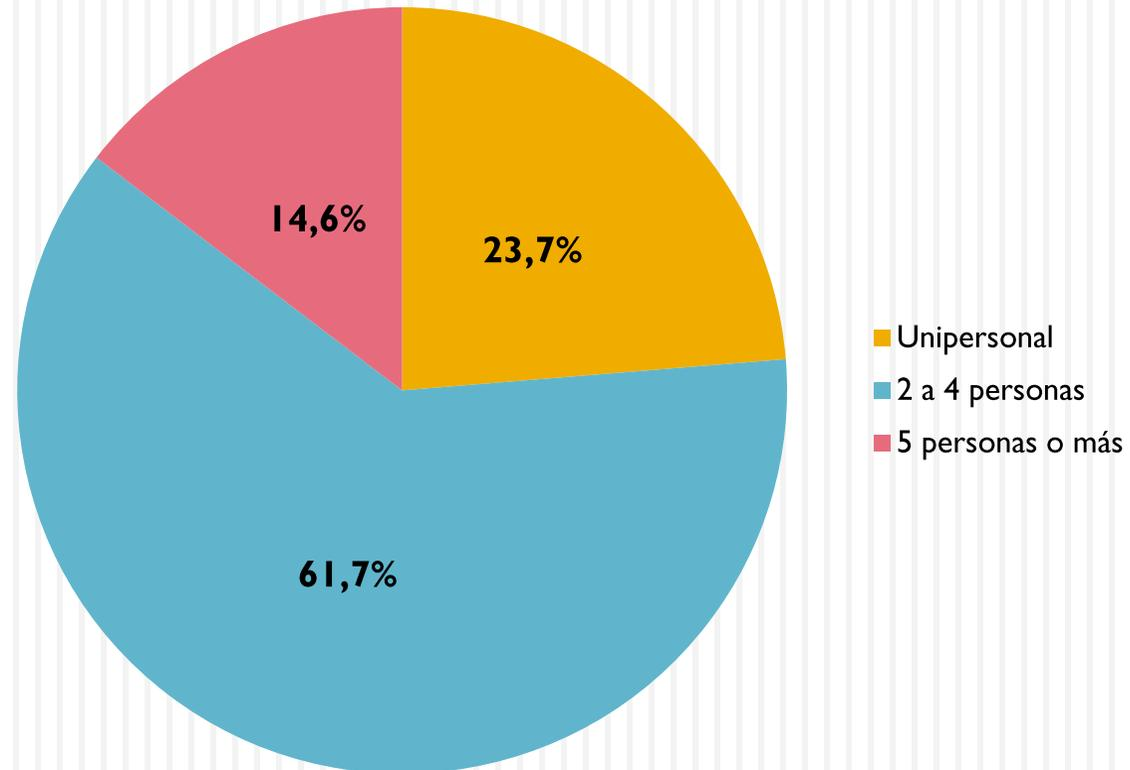
Jefes/as de hogar según edad. Aglomerado Villa María-Villa Nueva (3° Trim. de 2013)



Jefas de hogar por edad. Aglomerado Villa María-Villa Nueva (3° Trim. de 2013)

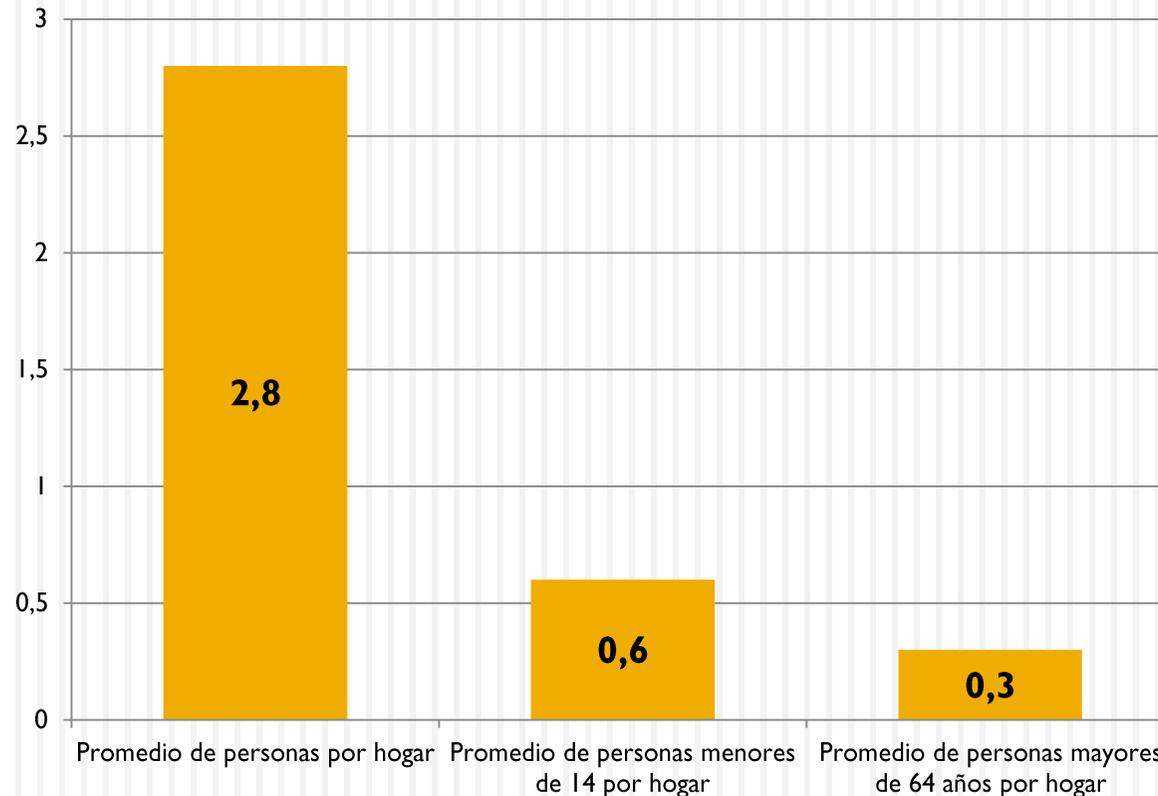


Tamaño del hogar Aglomerado Villa María-Villa Nueva (3° Trim. de 2013)



Promedio de personas por hogar, menores de 14 años y mayores de 64 años

Aglomerado Villa María-Villa Nueva (3° Trim. de 2013)



Conceptos y definiciones

16

- **Población Económicamente Activa (PEA) o Fuerza de Trabajo** está compuesta por todas las personas que aportan su trabajo para producir bienes y servicios económicos durante un período de referencia determinado. Se asume como parte de la PEA a todas las personas de 10 años y más, que están ocupadas o desocupadas, y buscan trabajo activamente.
 - **Ocupados:** Incluye a todas las personas que tengan cierta edad específica y que durante un período de referencia (una semana) hayan trabajado al menos una hora.
 - a) las personas que durante el período de referencia realizaron algún trabajo de al menos una hora, hayan recibido pago (en dinero o en especie) o no por dicha actividad.
 - b) las personas que tienen una ocupación pero que no estaban trabajando temporalmente durante el período de referencia y mantenían un vínculo formal con su empleo. (Vacaciones, licencias, enfermedad, etc.).

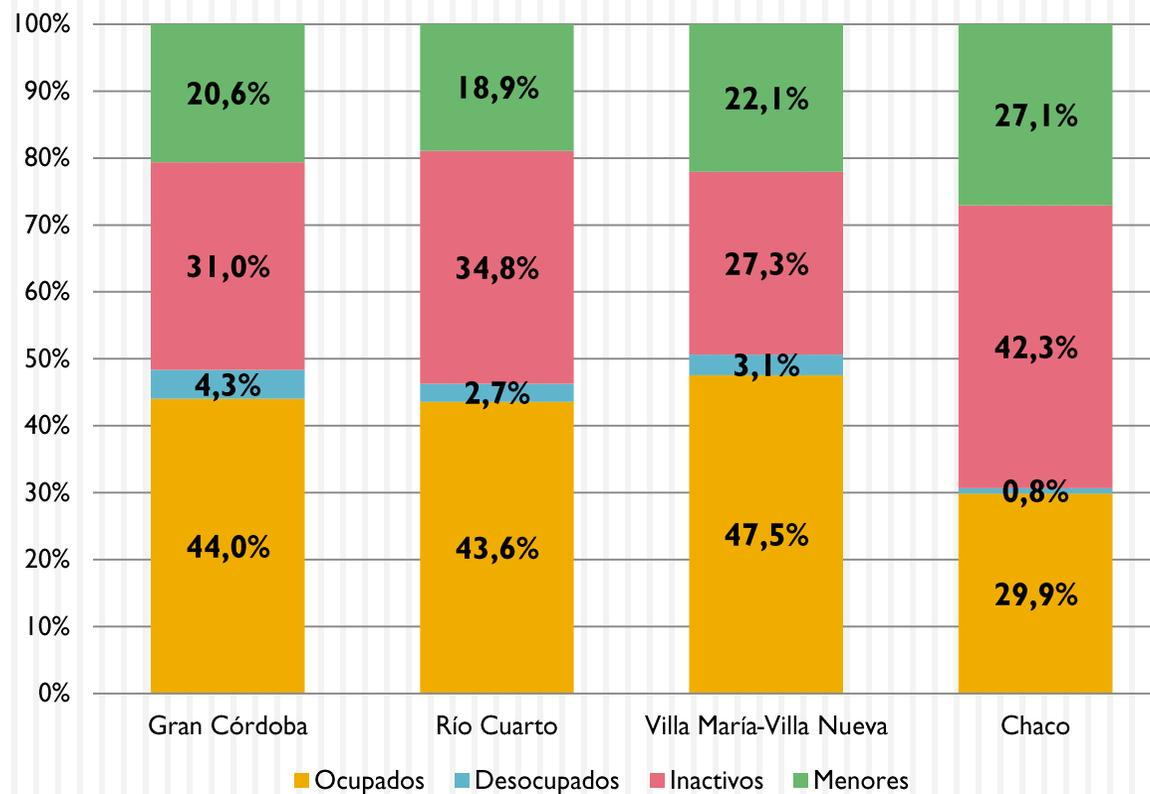
Conceptos y definiciones

17

- **Desocupados:** Está conformado por todas aquellas personas que sin tener trabajo, se encuentren disponibles para trabajar y han buscado activamente una ocupación en un período de referencia determinado.
 - a) todas las personas de 10 años y más que no trabajaron en la semana de referencia, estaban disponibles y buscaron activamente trabajo.
 - b) las personas disponibles que no buscaron trabajo, porque ya tenían trabajo asegurado y a los suspendidos sin pago que no buscaron porque esperaban ser reincorporados
- **Tasas**
 - **Tasa de Actividad:** se calcula como porcentaje entre la población económicamente activa y la población total (puede recalcularse según distintos límites de edad).
 - **Tasa de Empleo:** se calcula como porcentaje entre la población ocupada y la población total (puede recalcularse según distintos límites de edad).
 - **Tasa de Desocupación:** se calcula como porcentaje entre la población desocupada y la población económicamente activa.

Ocupados, desocupados, inactivos y menores de 14 años sobre población total

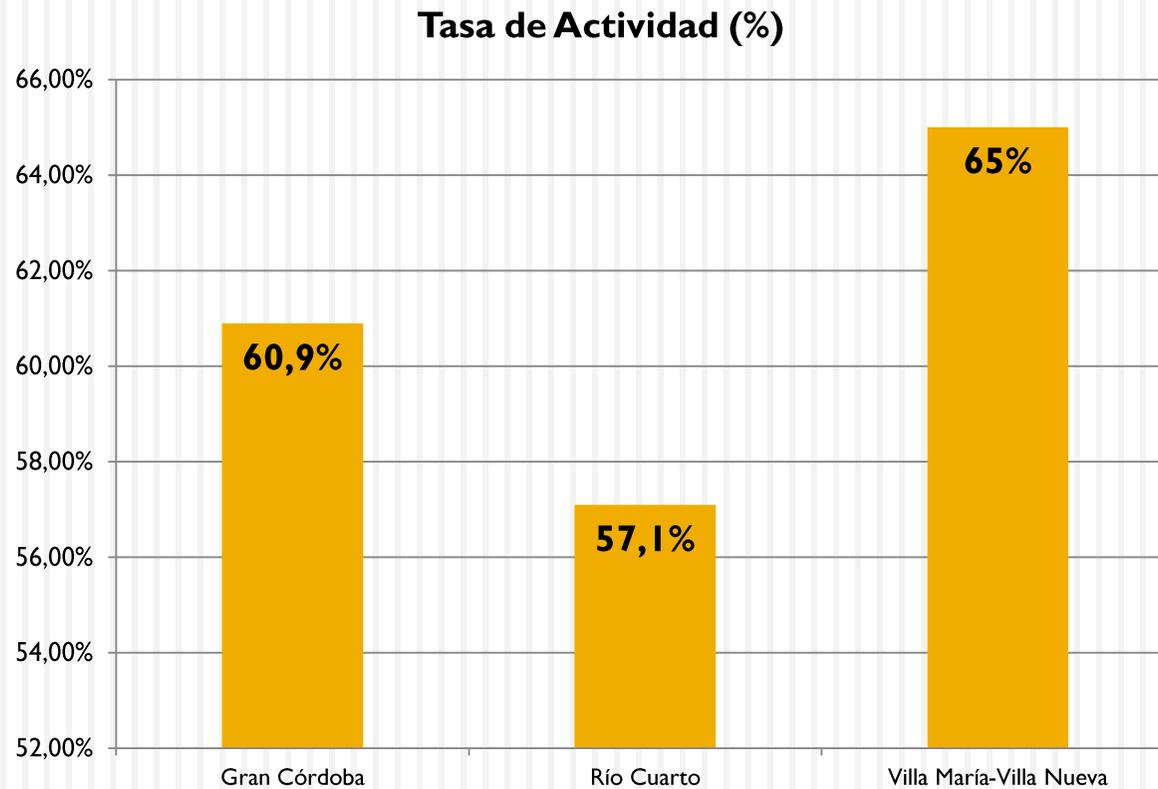
Selección de aglomerados (3° Trim. de 2013)



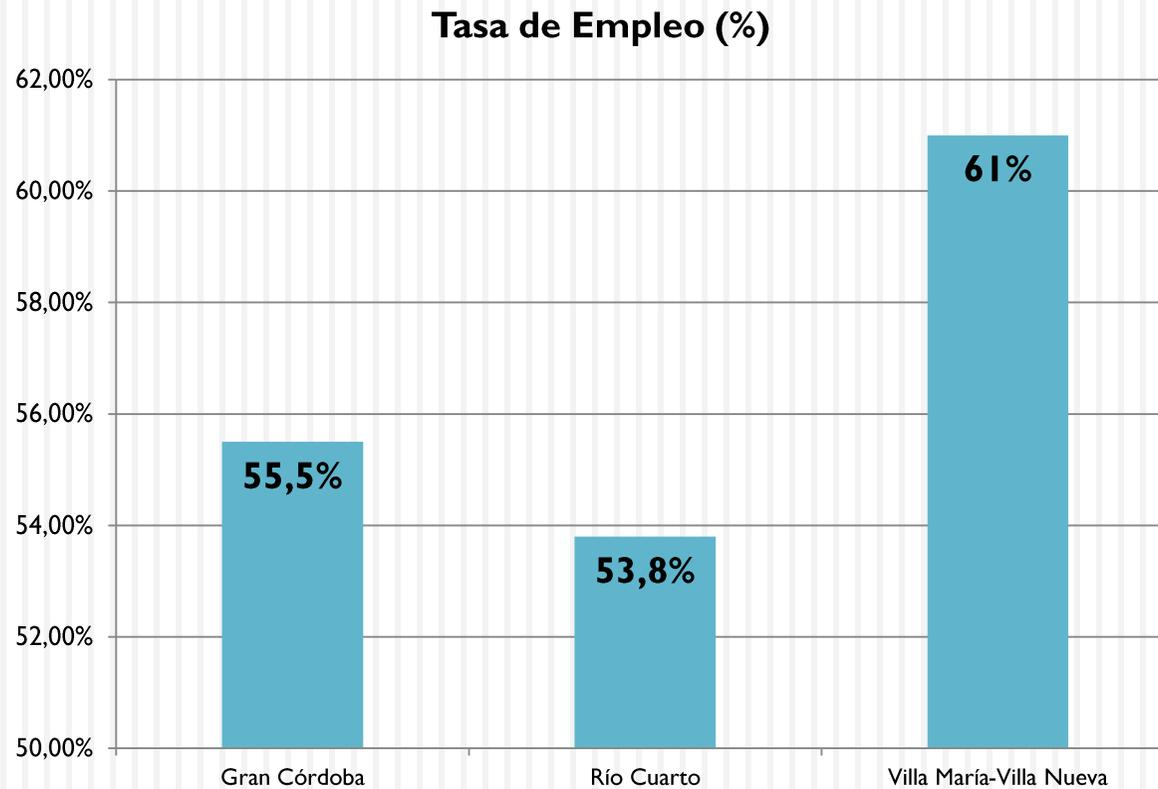
Población de 14 años y más según condición de actividad y tasas principales. Aglomerado Villa María-Villa Nueva (3° Trim. de 2013)

	Personas	Tasa (%)
Población Total	103.300	
Activos	52.300	65,0%
<i>Ocupados</i>	<i>49.100</i>	<i>61,0%</i>
<i>Desocupados</i>	<i>3.200</i>	<i>6,1%</i>
Inactivos	28.200	
Menores	22.800	

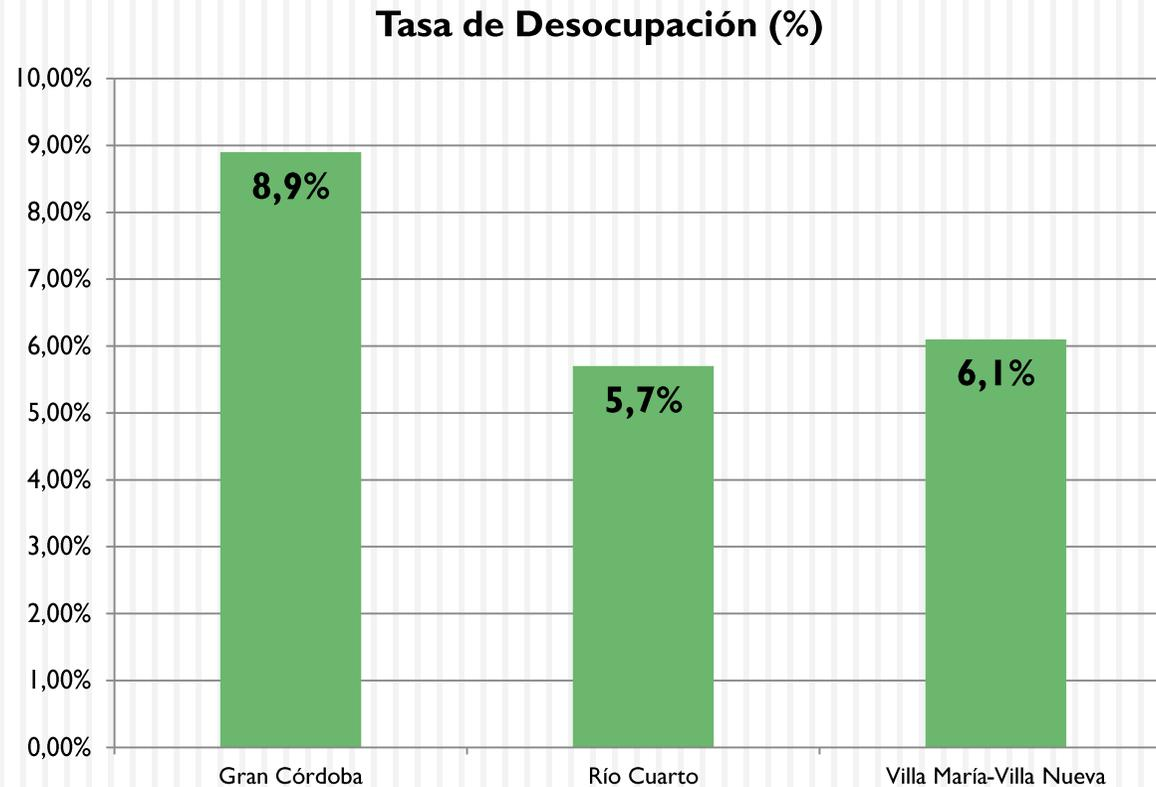
Población de 14 años y más según tasas principales. Aglomerados de Córdoba (3° Trim. de 2013)



Población de 14 años y más según tasas principales. Aglomerados de Córdoba (3° Trim. de 2013)



Población de 14 años y más según tasas principales. Aglomerados de Córdoba (3° Trim. de 2013)

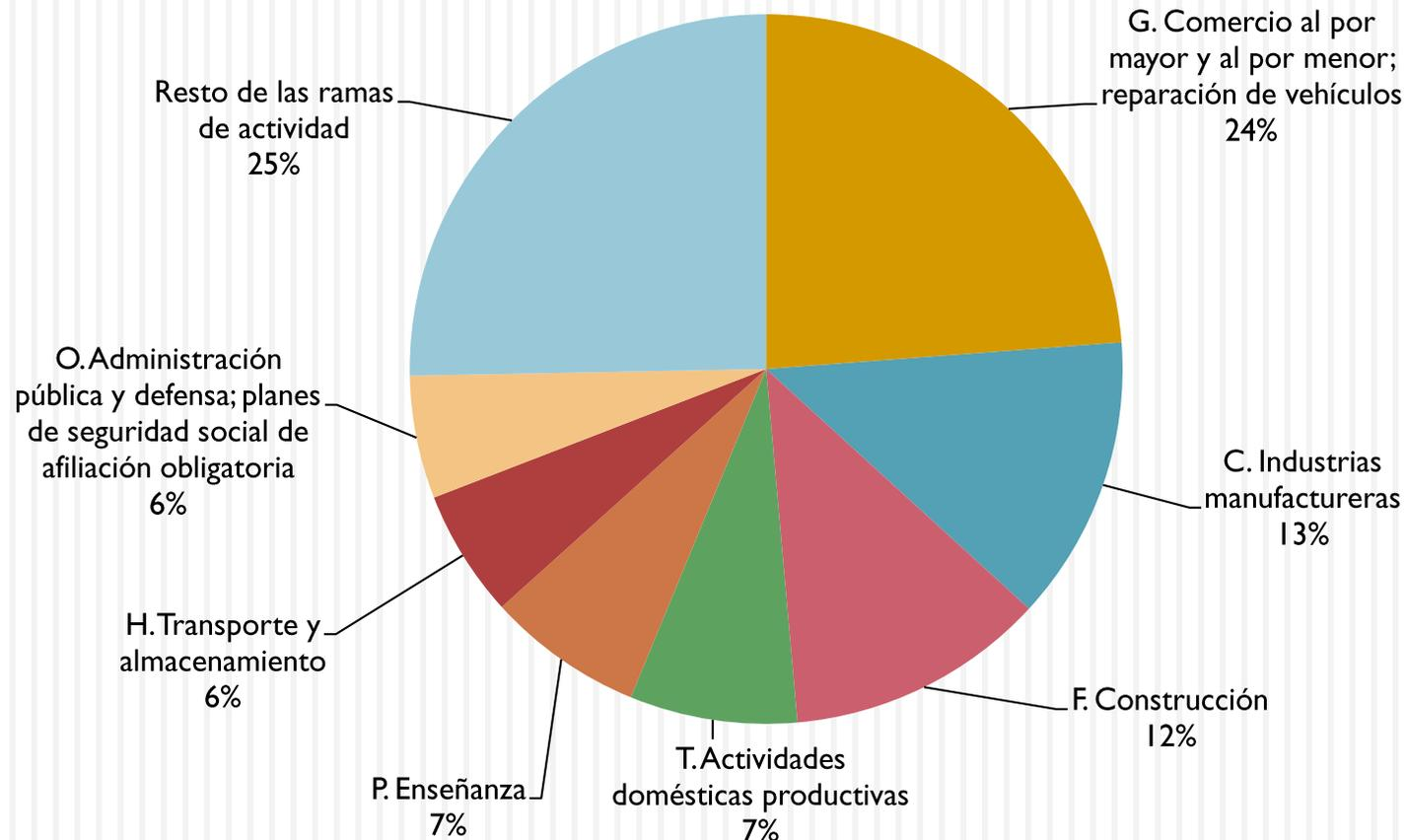


Resultados

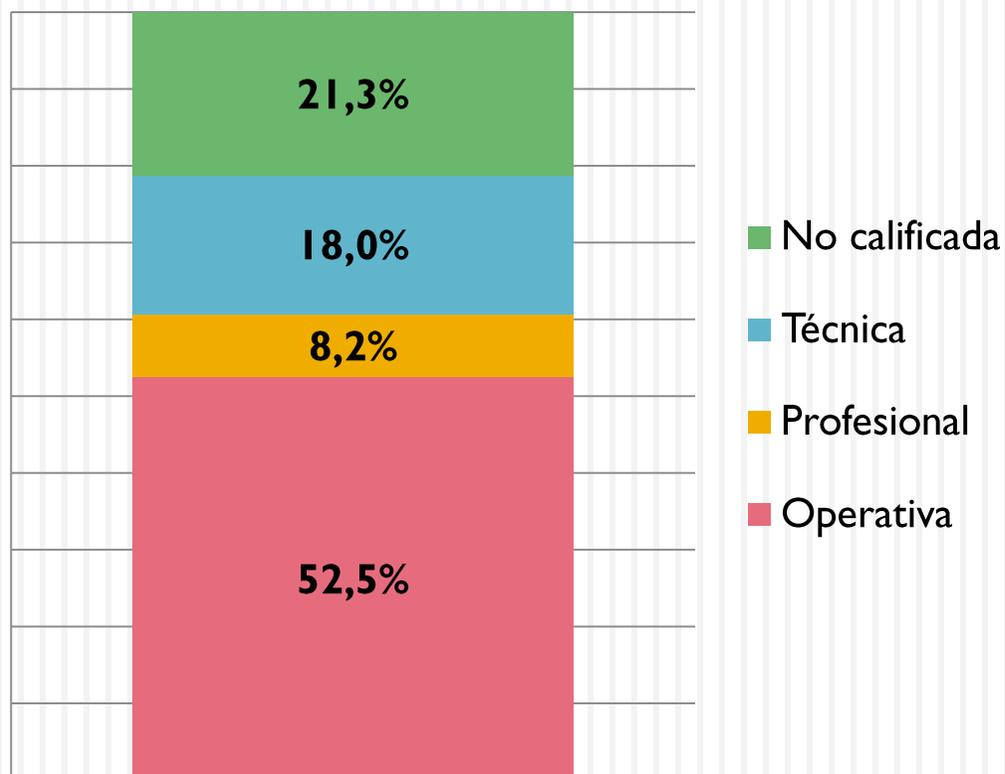
23

Rama de actividad	Porcentaje(%)
G. Comercio al por mayor y al por menor; reparación de vehículos automotores y motocicletas	23,8%
C. Industrias manufactureras	13,0%
F. Construcción	11,8%
T. Activ. de los hog. como empleadores; activ. no diferenciadas de los hog. como prod. de bienes y serv. para uso propio	7,6%
P. Enseñanza	7,1%
H. Transporte y almacenamiento	5,8%
O. Administración pública y defensa; planes de seguridad social de afiliación obligatoria	5,6%
Q. Actividades de atención de la salud humana y de asistencia social	5,2%
M. Actividades profesionales, científicas y técnicas	3,6%
I. Actividades de alojamiento y de servicio de comidas	3,5%
S. Otras actividades de servicios	2,2%
R. Actividades artísticas, de entretenimiento y recreativas	2,0%
A. Agricultura, ganadería, silvicultura y pesca	1,7%
N. Actividades de servicios administrativos y de apoyo	1,7%
J. Información y comunicaciones	1,6%
K. Actividades financieras y de seguros	1,5%
X. No pueden clasificarse según la actividad económica	0,9%
E. Suministro de agua; evacuación de aguas residuales, gestión de desechos y descontaminación	0,5%
L. Actividades inmobiliarias	0,5%
B. Explotación de minas y canteras	0,2%
D. Suministro de electricidad, gas, vapor y aire acondicionado	0,2%
U. Actividades de organizaciones y órganos extraterritoriales	-

Ocupados de 14 años y más según rama de actividad. Aglomerado Villa María-Villa Nueva (3° Trim. de 2013)



Ocupados de 14 años y más según calificación de la ocupación. Aglomerado Villa María-Villa Nueva (3° Trim. de 2013)



Calificación	Porcentaje (%)
No calificada	21,3%
Técnica	18%
Profesional	8,2%
Operativa	52,2%